



# Benutzeranleitung

um einen Verein zu erfassen



[www.der-verein.ch](http://www.der-verein.ch)

Linden-Grafik AG · Ringstrasse 1 · 9524 Zuzwil · Telefon 071 945 94 59 · [info@der-verein.ch](mailto:info@der-verein.ch)

## Herzlich willkommen auf «der-verein.ch» :

Auf den Seiten 2 + 3 dieser Benutzeranleitung finden Sie allgemeine Informationen zum Benutzeraccount. Allgemeine Informationen zum Erfassen und Bearbeiten eines neuen oder bestehenden Vereins finden Sie auf den Seiten 4–8.

Wir hoffen, dass Ihnen unsere kurze Anleitung hilft, Ihren online Eintrag zu erstellen oder anzupassen. Falls Probleme auftauchen, dürfen Sie uns jederzeit unter 071 945 94 59 oder [info@der-verein.ch](mailto:info@der-verein.ch) kontaktieren. Nun wünschen wir Ihnen «gutes Gelingen» beim Erfassen und Bearbeiten Ihres Vereins.

Ihr Linden-Grafik-Team

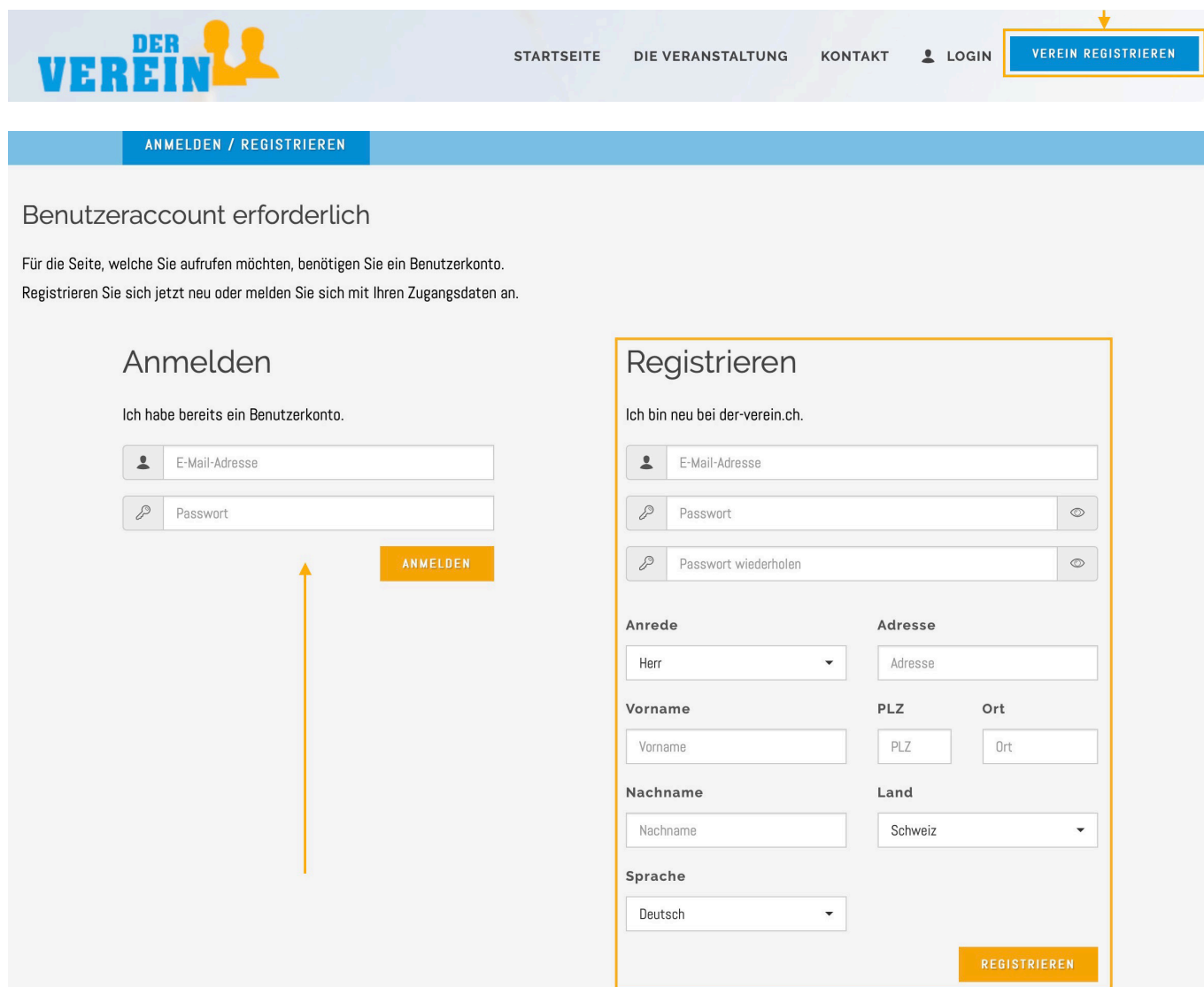
## 1. Benutzeraccount (Registrieren/Anmelden/Passwort vergessen)

### Registrieren

Hat man noch keinen Benutzeraccount, muss zuerst einer angelegt werden. Dazu als Erstes auf «VEREIN REGISTRIEREN» klicken und danach alle Felder unter «Registrieren» ausfüllen. Alle Felder sind Pflichtfelder und müssen eingegeben werden.

### Anmelden

Hat man einen Benutzeraccount, kann man sich unter «Anmelden» einloggen (DITO «LOGIN» auf Startseite).



**DER VEREIN** STARTSEITE DIE VERANSTALTUNG KONTAKT LOGIN **VEREIN REGISTRIEREN**

**ANMELDEN / REGISTRIEREN**

**Benutzeraccount erforderlich**

Für die Seite, welche Sie aufrufen möchten, benötigen Sie ein Benutzerkonto.  
Registrieren Sie sich jetzt neu oder melden Sie sich mit Ihren Zugangsdaten an.

**Anmelden**

Ich habe bereits ein Benutzerkonto.

E-Mail-Adresse

Passwort

**ANMELDEN**

**Registrieren**

Ich bin neu bei der-verein.ch.

E-Mail-Adresse

Passwort

Passwort wiederholen

**Anrede**

Herr

**Adresse**

Adresse

**Vorname**

Vorname

**PLZ**

PLZ

**Ort**

Ort

**Nachname**

Nachname

**Land**

Schweiz

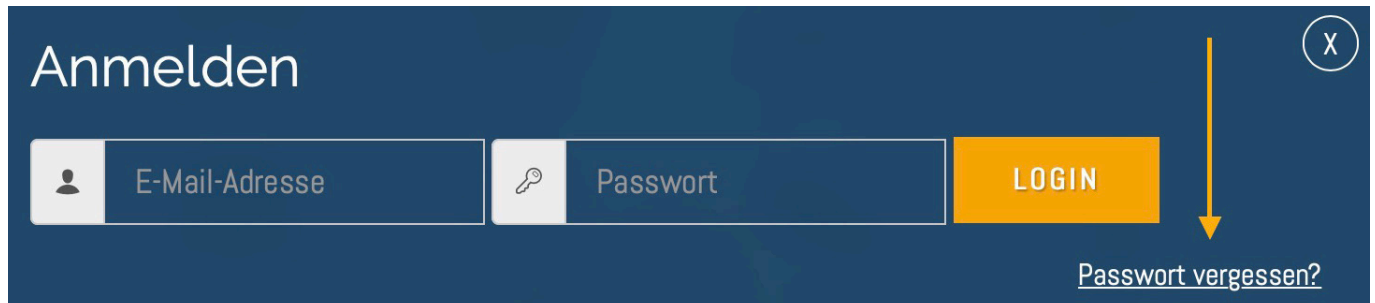
**Sprache**

Deutsch

**REGISTRIEREN**

## Passwort vergessen

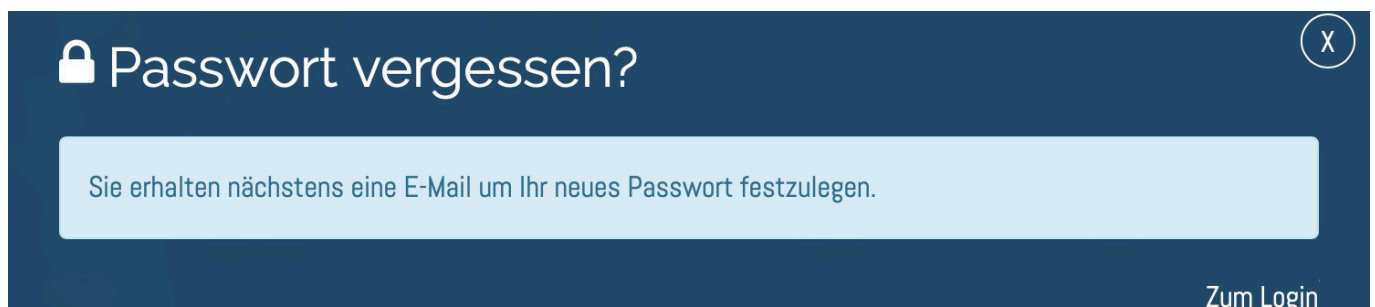
Weiss man seine E-Mail-Adresse noch, nicht aber sein Passwort, kann man die Funktion «Passwort vergessen?» verwenden.



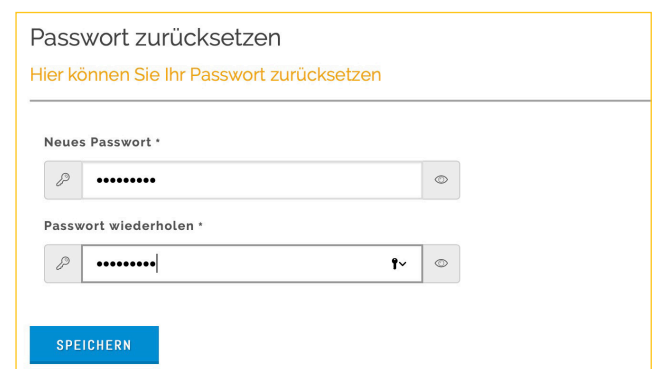
Man gibt hier die E-Mail-Adresse ein und klickt auf «ANFORDERN».



Innerhalb von wenigen Minuten wird an die eingegebene E-Mail-Adresse eine E-Mail gesendet.



Die E-Mail enthält einen Link «Passwort zurücksetzen». Auf diesen Link klicken und danach das neue Passwort zweimal eingeben.

## 2. Neuen Verein erfassen

Nun befindet man sich in der Maske zur Erfassung eines neuen Vereins. Sind alle Felder ausgefüllt, gelangt man mit «WEITER» auf die nächste Seite der Erfassungsmaske. Dabei wird geprüft, ob alle Pflichtfelder ausgefüllt sind. Ist dies nicht der Fall, werden noch auszufüllende Felder rot markiert angezeigt.

Neuen Verein erfassen

1. STAMMDATEN
2. PERSONEN
3. KATEGORIEN
4. BESONDERHEITEN & BILDER

Es wurden nicht alle Pflichtfelder ausgefüllt

Vereinsname

Geben Sie hier Ihren Vereinsnamen ein

Gründungsjahr

Vereinslogo

Logo

Datei auswählen

Keine Datei ausgewählt

Adresse

Geben Sie einen Standort ein.

PLZ

Ort / Vereinssitz

Land

Schweiz

E-Mail

Telefon

+41

Mobile

+41

Webadresse

http://

webseite.ch

Webadresse 2

http://

webseite.ch

WEITER

Auf der zweiten Seite werden die Personen erfasst, welche den Verein bearbeiten können. Dies bedeutet, dass mehrere Personen für einen Verein zuständig sein können, sprich, diesen inhaltlich bearbeiten können.

Standardmässig wird der aktuell angemeldete Benutzer als «ADMINISTRATOR» für den neuen Verein gespeichert. Sind alle Eingaben für eine gewünschte zweite Person gemacht, mit «SPEICHERN» fortfahren. Dabei wird geprüft, ob alle Pflichtfelder ausgefüllt sind. Ist dies nicht der Fall, werden noch auszufüllende Felder rot markiert angezeigt.

Neuen Verein erfassen

1. STAMMDATEN ✓

2. PERSONEN

3. KATEGORIEN

4. BESONDERHEITEN & BILDER

Wollen Sie eine zweite Person erfassen?

Anrede

Mitglied

Titel

+41

Telefon privat

Vorname

+41

Telefon mobile

Nachname

Deutsch

Adresse

PLZ

Ort

Land

E-Mail-Adresse in Agenda drucken

Ja

Sichtbar bei der Anzeige des Vereins

Ja

Darf Verein bearbeiten

Ja

Administrator des Vereins

Nein

Login

E-Mail-Adresse

Sofern der User den Verein bearbeiten oder Administrieren darf wird ihm eine Einladung zur Plattform via E-Mail gesendet

Datei auswählen

Keine Datei ausgewählt

Administration für den Vereinseintrag

ABBRECHEN

SPEICHERN

Mit dem Augensymbol können Sie steuern, welche Ihrer Angaben auf der Homepage ersichtlich sein sollen.

### HINWEIS ZUM LÖSCHEN VON EIGENEM BENUTZER-ACCOUNT AUS PERSONENLISTE:

Wenn Sie nicht mehr für den Verein zuständig sind, erfassen Sie zuerst einen neuen Administrator damit dieser Sie anschliessend entfernen kann.

Unter «KATEGORIEN» können Begriffe hinterlegt werden, mit welchen der Verein gefunden werden kann.

1. STAMMDATEN ✓

2. PERSONEN ✓

3. KATEGORIEN

4. BESONDERHEITEN & BILDER

Hauptkategorie

Unterkategorie

Hauptkategorie

Unterkategorie

Hauptkategorie

Unterkategorie

Hinweis

Erfassen Sie bis zu 3 Kategorien, die zu Ihrem Verein passen.

So werden Sie leichter gefunden!

ZURÜCK

WEITER

Schliesslich kann man unter «BESONDERHEITEN & BILDER» noch weitere Begriffe/Tags hinterlegen, unter denen der Verein gefunden werden soll. Zusätzlich können auf dieser Seite noch bis zu sechs Bilder hochgeladen werden. **WICHTIG! Sie dürfen nur Bilder hochladen, an denen Sie auch die Rechte besitzen. Sobald alles abgeschlossen ist, bitte UNBEDINGT nochmals zu den Bildern um die Nutzungsrechte der Bilder zu bestätigen. Somit erscheinen nun Ihre Bilder öffentlich.**

Verein bearbeiten


STAMMDATEN
PERSONEN
KATEGORIEN
BESONDERHEITEN & BILDER
DRUCKANSICHT «DIE-AGENDA»

Tags

Tags tragen dazu bei, dass Sie zu den ausgewählten Themen gefunden werden.  
Wählen Sie bis zu 12 Tags aus, die zu Ihrem Unternehmen passen.


Bilder

Bilder tragen dazu bei, dass Ihr Eintrag attraktiver wirkt.  
Wählen Sie bis zu 6 Bilder aus, die zu Ihrem Verein passen.


Bild entfernen


Nutzungsrechte der hochgeladenen Bilder

Damit Ihre Bilder öffentlich sichtbar werden, bitten wir Sie die Nutzungsrechte der hochgeladenen Bildern zu bestätigen.

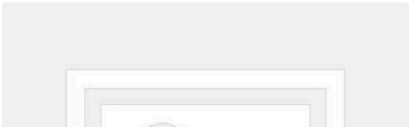
 BESTÄTIGEN

SPEICHERN

Sobald Sie den Verein erstellt haben, bitten wir Sie die «DRUCKANSICHT »die-AGENDA«» zu überprüfen (sofern der Verein in einer Agenda gedruckt wird). Hierfür klicken Sie zuerst auf «MEIN ACCOUNT» und danach auf «BEARBEITEN»


STARTSEITE
DIE VERANSTALTUNG
KONTAKT
MEIN ACCOUNT
VEREIN REGISTRIEREN

Meine Vereine


Test  
Gewerbeverein, Weitere

BEARBEITEN  
ANSEHEN



Wenn Sie sich im Reiter «DRUCKANSICHT »die-AGENDA« befinden, können Sie Ihren Druckeintrag beliebig überarbeiten. Der Vereinseintrag wird so in «die-AGENDA» Ihrer Gemeinde abgedruckt.

**Zum Abschluss bestätigen Sie bitte in der Druckansicht unten die Aktualität des Agenda-Eintrages.**

Bitte beachten Sie, dass unser Printprodukt «die-AGENDA» nicht in allen Gemeinden erscheint!

In über 400 Gemeinden der Schweiz kommt «die-AGENDA» kostenlos einmal pro Jahr in die Haushalte. Wie der Vereinseintrag darin aussieht, kann hier individuell angepasst werden.

Wir werden den Eintrag prüfen und uns ggf. vorbehalten, Anpassungen vorzunehmen.

Stellen Sie den Eintrag, mit den zur Verfügung stehenden Daten, zusammen. In der allfälligen Printausgabe «die-AGENDA» wird der Eintrag dann entsprechend erscheinen. Aufgrund des begrenzten Charakters des Printproduktes ist nur ein Eintrag pro Verein möglich.

Es besteht die Möglichkeit unter Agenda/Liste «keine» auszuwählen, dann wird der Eintrag NUR online publiziert. Sollte in einer Gemeinde keine «die-AGENDA» produziert werden, erscheint auch automatisch «keine».

Besten Dank für Ihr Verständnis.

#### Vorschau des Eintrages

<b>Agenda / Liste:</b>	<input type="text" value="Zuzwil SG"/>	<b>Name:</b>	<input type="text" value="nicht anzeigen"/>
<b>Testverein</b> Testrasse 1 9524 Zuzwil www.linden-grafik.ch		<b>Adresse:</b>	<input type="text" value="aus Stammdaten"/>
		<b>Telefonnummer:</b>	<input type="text" value="nicht anzeigen"/>
		<b>E-Mail:</b>	<input type="text" value="nicht anzeigen"/>
		<b>Webadresse:</b>	<input type="text" value="anzeigen"/>

Bitte sorgen Sie dafür, dass ein Agenda-Eintrag mindestens 3 Zeilen hoch ist.

Bitte bestätigen Sie hier die Aktualität des Agenda-Eintrages

Mit einem Klick auf den Button **«AKTUALITÄT DES EINTRAGS BESTÄTIGEN»**.

Sollte der Verein nicht mehr existieren (aufgrund einer Vereinsauflösung o. Ä. oder wünschen Sie keinen Eintrag mehr), können Sie uns das mit einem Klick auf den Button **«VEREINSEINTRAG LÖSCHEN»** mitteilen.

Ohne Reaktion Ihrerseits gehen wir davon aus, dass die erfassten Daten noch immer stimmen und werden es in der erfassten Form veröffentlichen.

**AKTUALITÄT DES EINTRAGS BESTÄTIGEN**

**VEREINSEINTRAG LÖSCHEN**

#### ZU BEACHTEN:

Erst wenn der neuerfasste Verein vom Linden-Grafik-Team kontrolliert und auf aktiv gesetzt wurde, ist der Verein online öffentlich. Sobald dies geschehen ist, werden Sie per E-Mail benachrichtigt.

So könnte ein fertig erstellter Verein aussehen:

**ACHTUNG: Linden-Grafik AG ist ein Mustereintrag, es dürfen NUR Vereine erfasst werden!**


Linden Grafik AG

Institution, Weitere

9524 Zuzwil

E-Mail [info@linden-grafik.ch](mailto:info@linden-grafik.ch)

Webseite [www.linden-grafik.ch](http://www.linden-grafik.ch)








Die Linden-Grafik realisiert seit 1994 «die-AGENDA», welche Ende Jahr kostenlos in alle Haushaltungen der jeweiligen Gemeinden verteilt wird.


«die-AGENDA» enthält nebst den Kalenderseiten eine Fülle von Informationen aus den Gemeinden: Telefonnummern von Ämtern, Schulen, Ärzten und Spitälern, Notfallnummern, Abfallinfos, Ferienpläne der Schulen, Vereinsadressen, Anlässe und vieles mehr.

«die-AGENDA» ist ein nützliches Hilfsmittel, damit man wichtige Termine nicht verpasst. Gleichzeitig dient sie als Informationsplattform und Planungshilfe. Die Bevölkerung schätzt dieses nützliche Nachschlagewerk und erwartet im Spätherbst die «nächste Ausgabe» bereits ungeduldig. Finanziert wird «die-AGENDA» durch Werbeinserate, mehrheitlich von ortsansässigen Gewerbe- und Industriebetrieben.

Impressionen









Linden
Grafik

die-AGENDA




Kontaktpersonen:



Ringstrasse 1  
9524 Zuzwil

WEITERE PERSONEN

Das Wetter in Zuzwil



Temperatur: 6 °C  
Luftdruck: 1035 hPa  
Luftfeuchte: 97 %  
Wind:

Leichter Regen

werbung grafik design agenda

## HINWEISE:

- Hinter dem Logo zum Verein (rechts oben) ist der Link auf die hinterlegte Webseite des Vereins platziert; wenn man das Logo anklickt, wird die Homepage des Vereins geöffnet.
- Klickt man auf eines der Bilder, wird das gewählte Bild – wenn möglich – vergrößert angezeigt.
- Die Begriffe rechts unten (werbung, grafik, design, agenda) sind Tags, welche man auf der letzten Seite bei der Vereinserfassungsmaske hinterlegt hat.
- Die Begriffe unter dem Vereinsnamen (Institution, Weitere) sind die Kategorien, die dem Verein zugeordnet wurden.
- Die Karte zum Standort des Vereins wird automatisch generiert. Der angezeigte Kartenausschnitt kann vergrößert, respektive verkleinert werden.